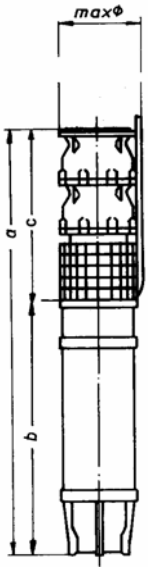

1 2 3 4

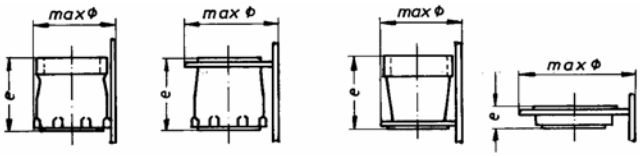

Σύνδεση με τον καταθλιπτικό αγωγό / piping connection					
αρ. Στομίου Figure	Στόμιο εξαγωγής με αντεπίστροφη βαλβίδα **Non-Return Valve**	Στόμιο εξαγωγ. χωρίς βαλβίδα **Taper**	Μήκος Length e mm	Βάρος Weight kg	τοποθέτηση Installation
1	G8		500	40	v

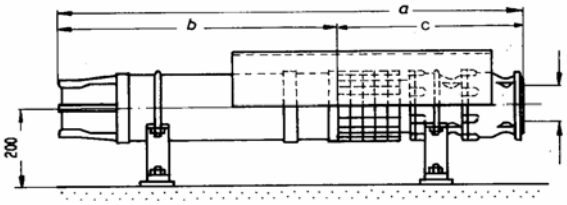

5

A B

A : cooling shroud
B : pressure shroud (Booster)

Curve	Αντλία + Κινητήρας **Pump + Motor** 2)	ονομαστ. στοιχεία Κινητήρα **Motor rated data** P kW	P HP	I (400V) A	Ø mm	max Ø mm	**Μήκος / Length** a unit mm	b motor mm	c pump mm	**Βάρος / Weight** unit kg	motor kg	pump kg	τοποθέτηση Installation	**Καλώδια κινητήρα Motor leads** απευθείας direct	Y-Δ star-delta	Μανδύας ψύξης/πίεσης cooling/pressure Shroud D mm	L mm	kg
1	QN122- 1 + M8-710	68	93	130	190	288	2025	1418	607	286	202	84	h+v	4Rd 1x16P	2FL 3/4x10	1)	1)	1)
2	QN122- 2 + MI10-740	140	190	275	230	290	2380	1673	707	433	312	121	h+v	4Rd 1x50P	3/4Rd 1x25P	1)	1)	1)
3	QN122- 3 + MI10-1070	210	280	410	230	291	2910	2003	907	553	395	158	v	----------	3/4Rd 1x35P	1)	1)	1)
4	QN122- 4 + VNI12-120	270	370	500	274	294	3371	2264	1107	945	750	195	v	----------	7Rd 1x50	1)	1)	1)
5	QN122- 5 + 1)															1)	1)	1)
6	QN122- 6 + 1)															1)	1)	1)
7	QN122- 7 + 1)															1)	1)	1)
8	QN122- 8 + 1)															1)	1)	1)
9	QN122- 9 + 1)															1)	1)	1)
10	QN122-10 + 1)															1)	1)	1)

Remarks :

1) Details on request

2) Motors "M…." are PLEUGER rewindable motors. Motors "FR…" are FRANKLIN canned-type motors.
Motor selection for water temp. 20 °C and velocity at motor surface ≥ 0,2m/sec . Motor leads must be submerged.